



HOFEX 2021 展前線上活動

HOFEX CONNECT

線上商貿配對 通往無盡商機

6 - 8 / 7 / 2021

買家平台使用指引

www.hofex.com/connect

最後更新: 2021年6月21日

HOFEX Connect | 6 – 8 / 7 / 2021

線上商貿配對 通往無盡商機

繼3月成功亮相後，HOFEX Connect 將於**2021年7月6至8日**再度登場，並為即將回歸的實體展進行預熱！HOFEX Connect是一站式線上商貿配對平台，助您輕鬆與全球供應商進行配對，創造高效及高質的商業機會。活動吸引來自世界各地及餐飲品牌參與。您可於網上瀏覽詳細的公司及產品資訊，輕鬆篩選並約見參展商，安坐家中便能進行採購！

重要日期



目錄

瀏覽主畫面

P.4	以電郵收取登入密碼
P.5	瀏覽主畫面 – 探索
P.6	瀏覽主畫面
P.7	瀏覽主畫面 – 配對名單
P.8	瀏覽主畫面 – 我的會面和議程表

完成個人檔案

P.10	完成個人檔案，公司及產品簡介
P.11	設置可會面時間
P.12	設置時區，通知頻道，同步日曆
P.13	設置通知頻率及語言

預覽名單及預約會面

P.15	搜索目標買家/參展商
P.16	瀏覽詳細買家/參展商檔案
P.17 – 18	按公司及產品搜索
P.19	喜愛及隱藏
P.20	預約會面
P.21	檢查/接受會面邀請
P.22	重新安排/取消會面

參與會議及評分

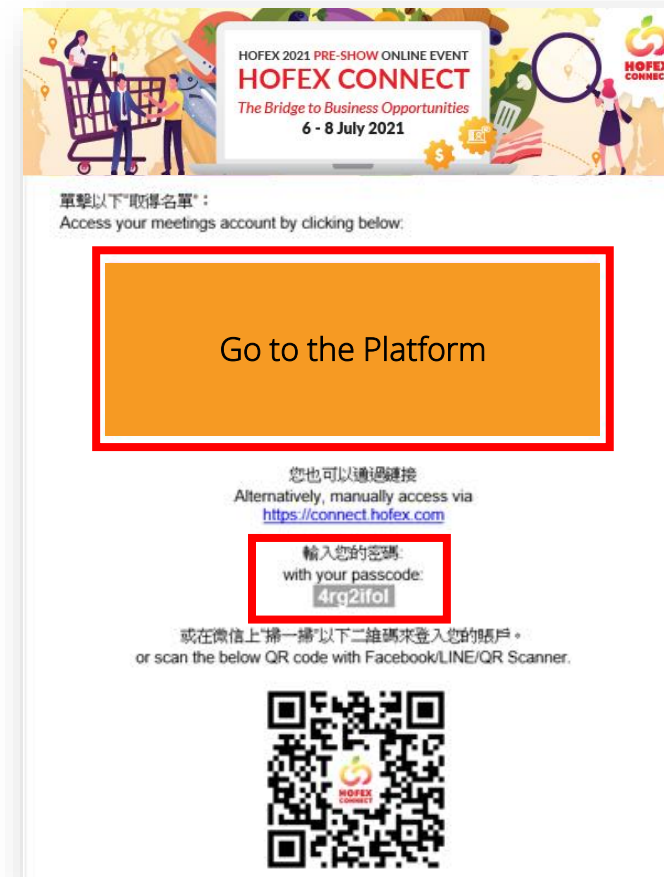
P.23 – 24	查看使用表現
P.26 – 28	視像會議
P.28	邀請同事加入會議
P.30	進入會議室
P.31	為會議評分
P.33 – 34	實時聊天室
P.36 – 367	其他情況及常見問題

網上平台何時開放？

所有用戶可從6月22日起使用
HOFEX Connect 網上平台

- HOFEX Connect 參展商及已登記買家將收到內含專屬連結的電郵。您只需點擊**橙色框**，即可進入平台，開始瀏覽買家/參展商名單並預約網上會面。
- 您亦可於活動網頁<https://connect.hofex.com>輸入**專屬密碼**登入平台。

- *電郵內含HOFEX Connect個人專屬登入資料，請勿轉寄他人。



歡迎使用 HOFEX Connect!



主頁



HOFEX 2021 PRE-SHOW ONLINE EVENT
HOFEX CONNECT
The Bridge to Business Opportunities
6 - 8 July 2021

HOFEX Connect 2021

🕒 6 Jul 21 – 8 Jul 21 (UTC+8)
📍 Online

The long-awaited HOFEX Connect has rolled out as a prelude to the physical show! This one-stop online matchmaking platform lines you up with global buyers based on your interests and preferences, offering high-value, engaging and cost-effective business opportunities during the 2-day event.

萬眾期待的HOFEX Connect 將為HOFEX實體展進行預熱! HOFEX Connect是一站式線上商貿配對平台, 您可根據銷售目標及偏好約見來自世界各地的買家, 於兩天的活動中創造高效、高質的商業機會。

按下電郵連結後進入的版面

選項功能簡介



探索

- 主頁 (登陸頁面)
- 活動內容及焦點品牌
- 快速連結



配對名單

- 運用篩選工具 (公司/個人/產品) 查看參展商/買家名單
- AI人工智能根據您的偏好作出**精明推薦**
- 發送或接受會面邀請，預約會面
- 關注或隱藏參展商/買家檔案



我的會面和議程表

- 設置可會面時間以及查看會面議程表
- 設置通知頻道並同步日曆
- 於議程表設置時區



瀏覽參展商 / 買家名單及預約會面



議程及設定可會面時間



預約會面後便會顯示

Tue, 6 Jul 21

您可用來會面的時間

時區 編輯

您當前的時區設置: UTC-5

電話號碼 編輯

要在每次會議開始前 mins接收免費通知,請添加您的首選通知頻道。

同步日曆 編輯

選擇您喜歡的日曆以開始將您的日程表同步到它。

我的會面和議程表

00:30	RBC Staff HOFEX Connect	★ 喜愛	 重新安排會面	 取消會面	Organiser
03:30	Apple Lee General Manager Test	★ 喜愛	 重新安排會面	 取消會面	Organiser

完成個人檔案

公司簡介

上載個人檔案照片及更新公司資料

請根據以下步驟檢查 / 完成帳戶設定



1

2

我的個人資料

App 設定

常見問題

隱私政策

登出

120px*120px (1MB max)
上傳圖片

Rebecca Chan Marketing
HOFEX Connect

120px*120px (1MB max)
上傳圖片

Rebecca Chan Marketing
HOFEX Connect

簡介和網站

網絡搜索 • 公司網站

個人檔案照片
120 x 120 px
少於1MB

公司簡介
最多1000字

請確保完成個人檔案

設置並確認可會面時間

黃 = 許可
灰 = 不允許
綠 = 已確認的會面

2

1

3

Tue, 6 Jul 21

您可用來會面的時間

時區

您當前的時區設置: UTC-5

電話號碼

要在每次會議開始前 mins接收免費通知,請添加您的首選通知頻道。

同步日曆

選擇您喜歡的日曆以開始將您的日程表同步到它。

您需要在以下的時間表安排您可用或不可用的時間, 然後點擊「確認」。這是因為對方在回覆您的邀請時才可以根據您可用的時間來選擇合適的會面時間。
每次會面時間為30分鐘。
綠色標示的時間代表已成立的會面。

已確認

▼

Tuesday, 6 Jul 21

線上 × 10:00	線上 × 10:30	線上 × 11:00	線上 × 11:30
線上 × 12:00	✓ 12:30	線上 × 13:00	✓ 13:30
✓ 14:00	✓ 14:30	線上 × 15:00	線上 × 15:30
線上 × 16:00	✓ 16:30	線上 × 17:00	線上 × 17:30
線上 × 18:00	線上 × 18:30		

買家選擇可會面時間
(時長: 每次會面30分鐘)

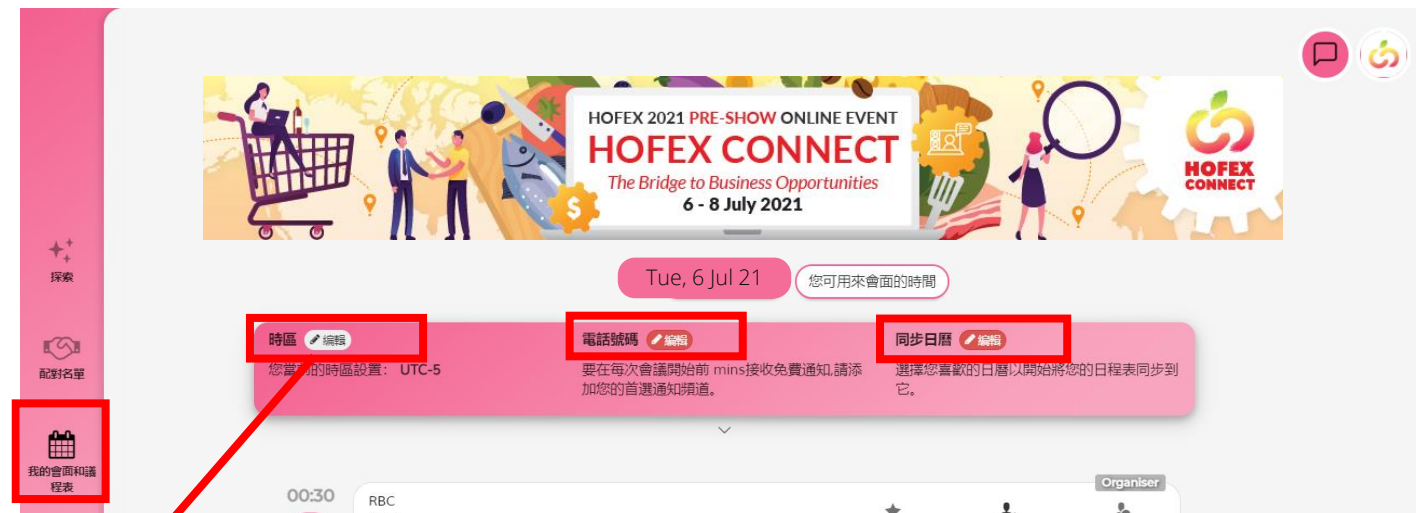
買家平台用戶指引

11

Information Classification: General

進階通知設定

1. 時區(點擊“檢測我的時區”，系統將自動檢測設備所用的時區)
2. 通知頻道(除電郵外，從Whatsapp/短訊中多選一項)
3. 同步議程表和個人日曆



注意事項

自選的時區只會在平台顯示。電郵/其他通知將會顯示平台預設時區 (UTC+8)。請留意所有時間的UTC指示。

按需要選擇電郵通知頻率及頁面語言



The screenshot shows the HOFEX CONNECT app interface. A red box highlights the settings icon in the top right corner. A red arrow points from this icon to a dropdown menu with the following options: 我的個人資料 (My Profile), App 設定 (App Settings), 常見問題 (FAQ), 隱私政策 (Privacy Policy), and 登出 (Logout). Another red arrow points from the 'App 設定' option to a settings panel titled '通知頻率' (Notification Frequency). This panel has three tabs: 摘要 (Summary), 實時 (Real-time), and 關閉通知 (Turn off notifications). The '關閉通知' tab is selected. Below the tabs, there is a section for '通知頻率' (Notification Frequency) with three options: 摘要 (Summary), 實時 (Real-time), and 關閉通知 (Turn off notifications). The '關閉通知' option is highlighted in green. Below this, there is a note: '注意：此App的通知設計，是為了給您在使用上、以及參與展會更加便利舒適。但您可能仍然會收到從活動主辦方送出的促銷/營銷電子郵件' (Note: The notification design of this app is to make it more convenient and comfortable for you to use and participate in the exhibition. However, you may still receive promotional/marketing emails sent by the event organizers).

注意事項

僅用於電子郵件通知，其他方式 (Whatsapp/ SMS) 已預設於會議開始前15分鐘發送通知

通知頻率

摘要 實時 關閉通知

摘要 (推薦使用)：系統會總結所收到的邀約信息在定期一次發給您。
 實時：只會收到重要通知。
 關閉通知：只有重要的通知才會發送給您。

注意：此App的通知設計，是為了給您在使用上、以及參與展會更加便利舒適。但您可能仍然會收到從活動主辦方送出的促銷/營銷電子郵件

開始瀏覽
及預約會面!

使用篩選工具及文字搜索縮短名單



✦ ✦ ✦
探索

✋
配對名單

📅
我的會面和議程表

所有團體

按照姓名、行業或者任何專業領域進行搜查

🔍

▼ Position

▼ Country

▼ Industry

企業

人

產品

ALL

A

B

C

D

E

F

G

H

I

J

K

L

M

N

O

P

Q

R

S

T

U

V

W

X

Y

Z

Organiser

Rebecca Chan

Staff

HOFEX Connect

★
喜愛

+
會面

👁
隱藏

他/她看了您的個人簡介。

Kay Lam

Supervisor

HOFEX Connect

★
喜愛

👤
已發送邀請

👁
隱藏

他/她看了您的個人簡介。

運用AI人工智能，根據您的偏好及搜索紀錄作出精準推薦

推薦給您

搜索名單

我收到的會面邀請

我發送的會面邀請

關注名單

隱藏名單

←

文字搜索

←

篩選工具

點擊檔案查看詳細資料



The screenshot displays the HOFEX Connect platform interface. At the top, a banner for 'HOFEX 2021 PRE-SHOW ONLINE EVENT HOFEX CONNECT' is visible, dated 6-8 July 2021. Below the banner, there are navigation buttons: '推薦給您', '搜索名單', '我收到的會面邀請', '我發送的會面邀請', '關注名單', and '隱藏名單'. A search bar is present with a dropdown menu for '所有團體' and a search icon. Below the search bar, there are filters for 'Position', 'Country', and 'Industry'. A navigation bar shows '企業', '人', and '產品', with '人' (People) selected. A list of search results is shown, including 'Rebecca Chan' and 'Kay Lam'. The 'Kay Lam' profile is highlighted with a red box. A red arrow points from the 'Kay Lam' profile to a detailed view of the profile on the right. The detailed view shows the profile of 'Kay Lam', Supervisor, HOFEX Connect, with a bio and a list of interests. The interface is in Chinese.

所有團體 按照姓名、行業或者任何專業領域進行搜索

Position Country Industry

企業 人 產品

ALL A B C D E F G H I J K L M N O P Q R S T U V W X Y Z 0-9

Organiser

Rebecca Chan
Staff
HOFEX Connect

喜愛 會面 隱藏

他/她看了您的個人簡介。

Kay Lam
Supervisor
HOFEX Connect

喜愛 已發送邀請 隱藏

他/她看了您的個人簡介。

Kay Lam
Supervisor
HOFEX Connect
Organiser

HOFEX Connect

簡介和網站

The long-awaited digital event "HOFEX Connect" will roll out on 30 – 31 March 2021 as a prelude to HOFEX 2021! This one-stop online matchmaking platform lines you up with global suppliers based on your interests and preferences, offering high-value, engaging and cost-effective business opportunities. Over 100 exhibitors spanning various countries & F&B sectors will display their best offerings online, with in-depth company and exhibit profiles available for preview. You can leverage the ultra-flexible settings to narrow down the choice and schedule unlimited meetings from the comfort of your couch!

網絡搜索 • 公司網站

搜索產品



搜索企業及查看檔案



探索

配對名單

我的會面和議程表

HOFEX 2021 PRE-SHOW ONLINE EVENT
HOFEX CONNECT
The Bridge to Business Opportunities
6 - 8 July 2021

推薦給您 搜索名單 1 我收到的會面邀請 我發送的會面邀請 關注名單 隱藏名單

所有團體 按照姓名、行業或者任何專業領域進行搜索

Country 国家 Exhibitor Products 參展產品

企業 人 產品

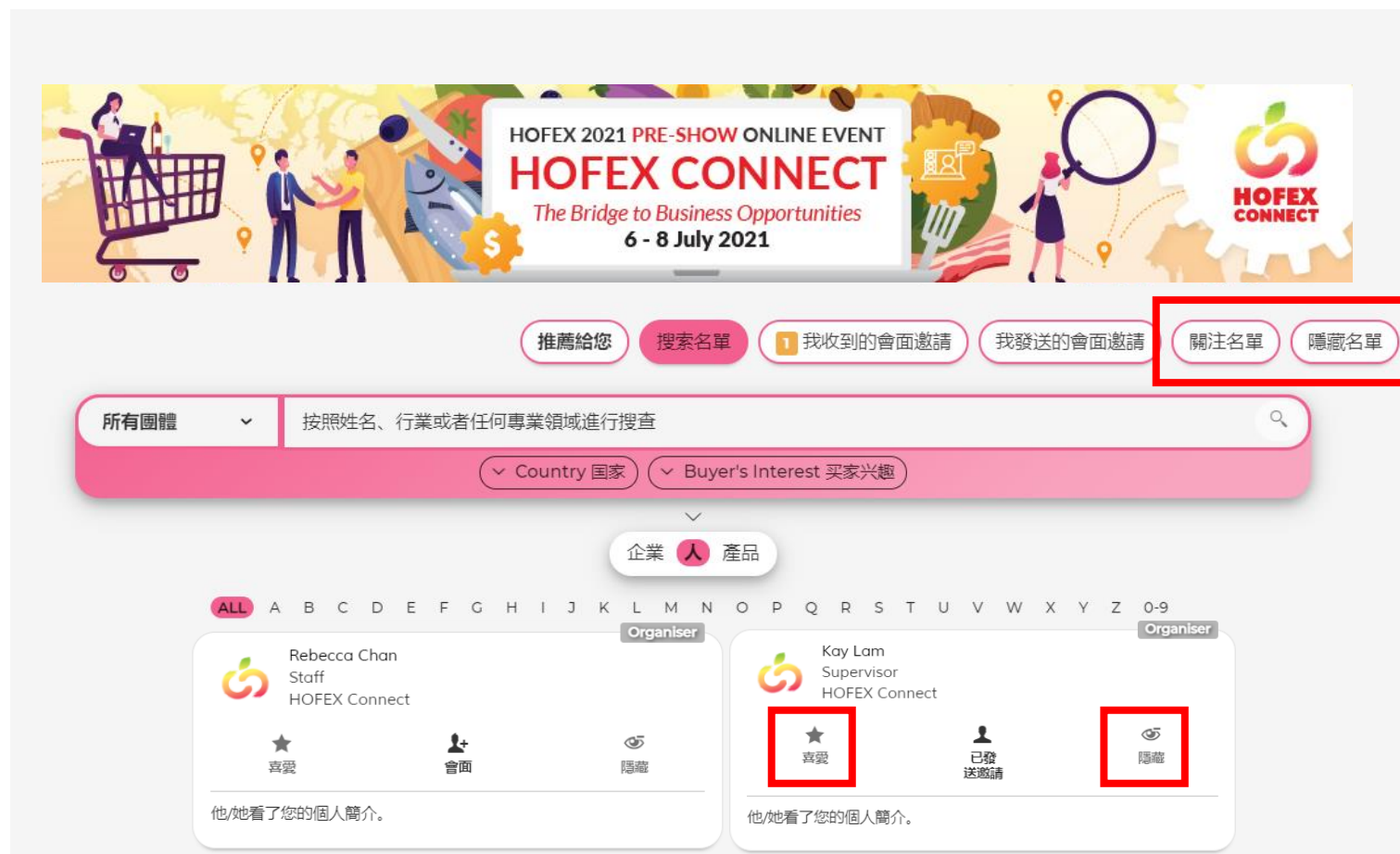
ALL A B C D E F G H I J K L M N O P Q R S T U V W X Y Z 0-9

HOFEX Connect Organiser

文字搜索

點擊查看企業資料

搜索企業及查看檔案



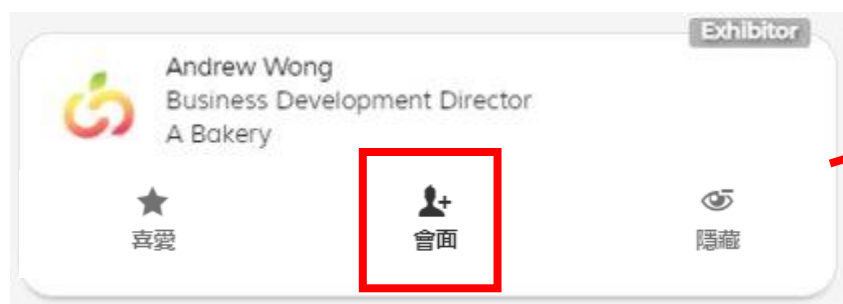
點擊**喜愛**關注有興趣
與之會面的參展商/
買家

點擊**隱藏**屏蔽沒有興
趣與之會面的參展商/
買家

安排視像會議



點擊**會面**發送會面邀請



寄給: Kane

ABC General Manager
ABC Ltd

請輸入您想要會面的原因。(400)

請輸入私人訊息

選擇您想他/她會面的其他原因

Bakery Equipment & Ingredients 烘焙設備及材料

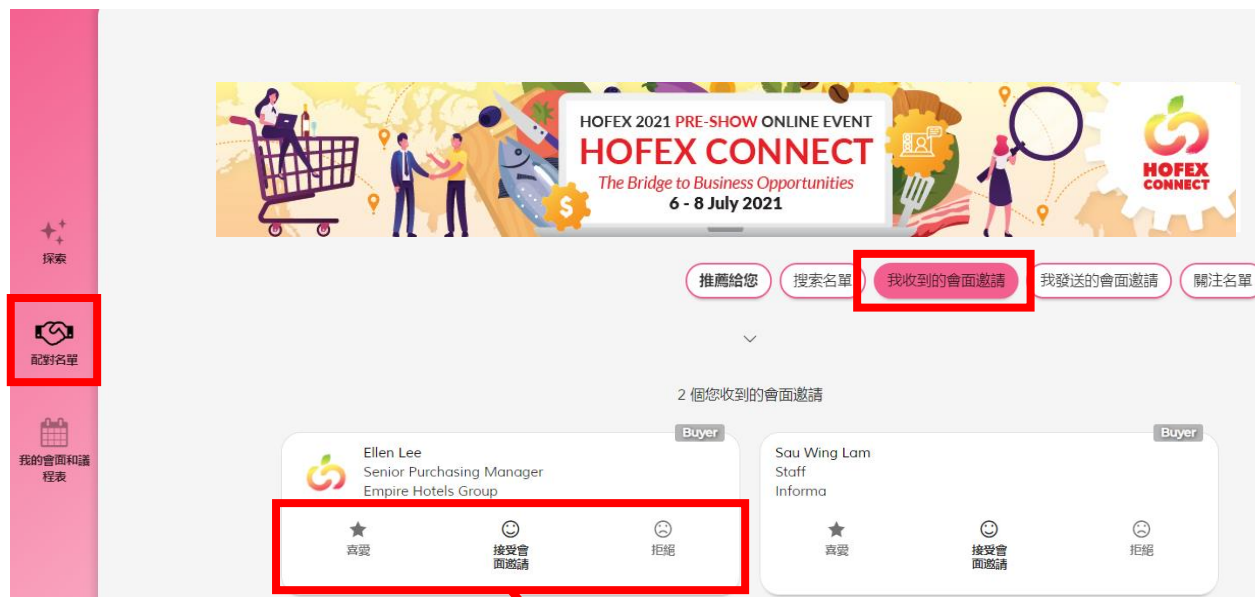
Baked Goods / Desserts 烘焙製品及甜點

Baking Ingredients / Raw Materials 烘焙原料及配料

Baking Decorations 烘焙裝飾品

發送會議邀請

- 輸入私人訊息及電郵地址，然後發送會面邀請
- 記得選擇您想與之會面的原因！



- 點擊**我收到的會面邀請**
- 欲確認會面，點擊**接受會面邀請**並從可成立會議的時間中挑選時間
- 欲拒絕會面，點擊**拒絕**或**喜愛**稍後再作決定



欲更改會面時間？



探索

配對名單

我的會面和議程表

Tue, 6 Jul 21

您可用來會面的時間

時區 編輯

您當前的時區設置: UTC-5

電話號碼 編輯

要在每次會議開始前 mins接收免費通知,請添加您的首選通知頻道。

同步日曆 編輯

選擇您喜歡的日曆以開始將您的日程表同步到它。

00:30

RBC Staff

HOFEX Connect

★

喜愛

重新安排會面

取消會面

Organiser

03:30

Apple Lee

General Manager Test

★

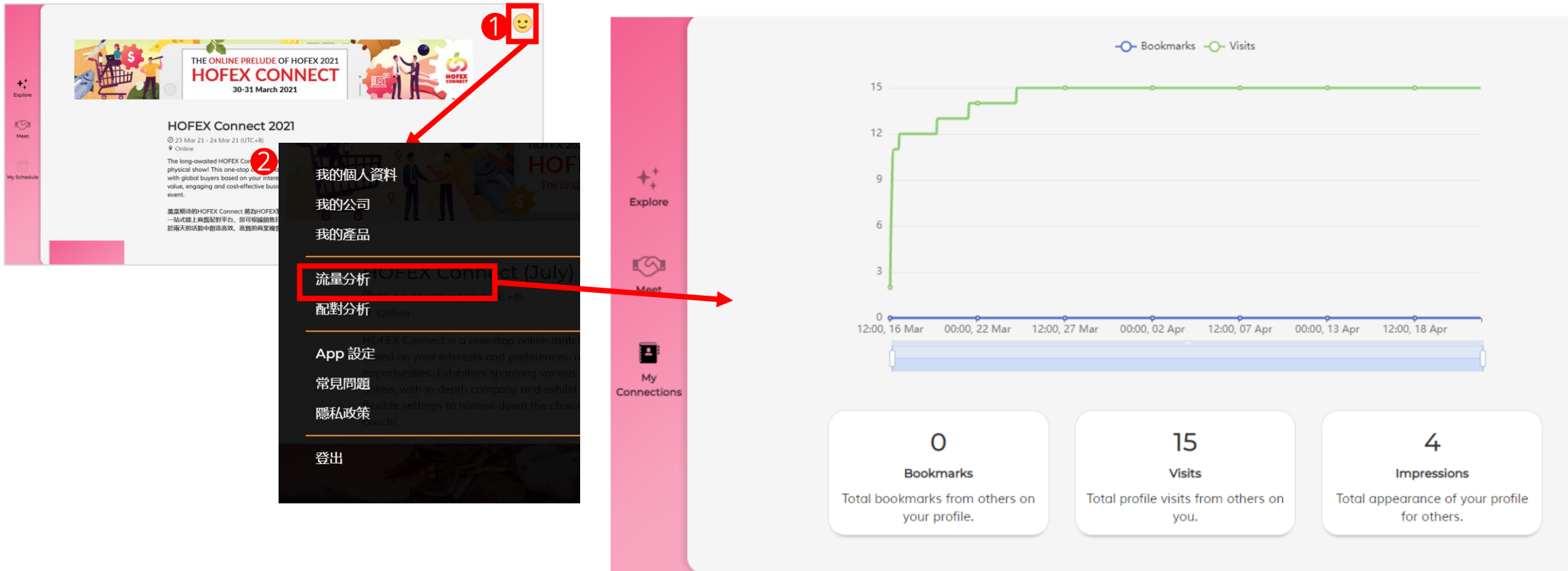
喜愛

重新安排會面

取消會面

Organiser

查看您於平台的使用情況及表現

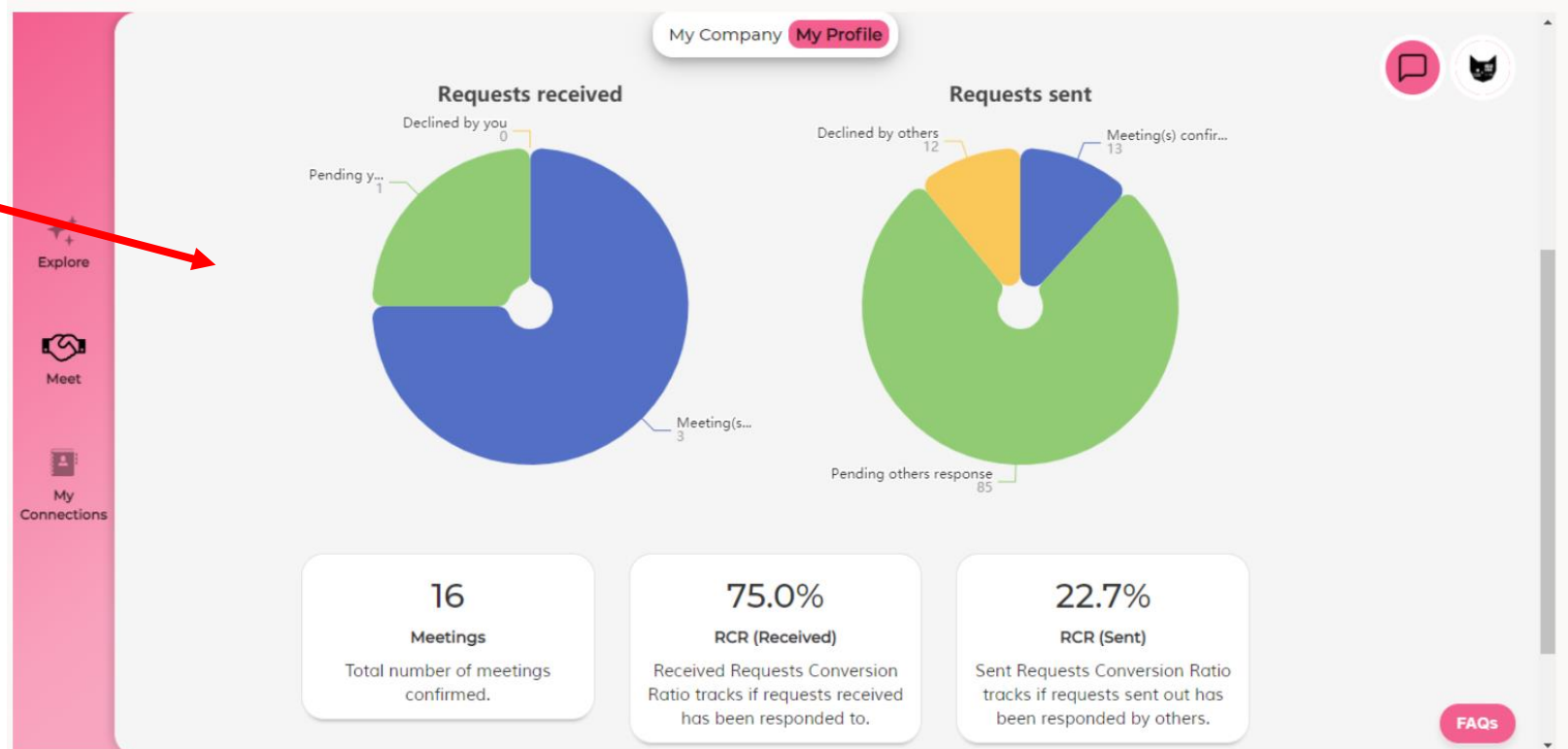
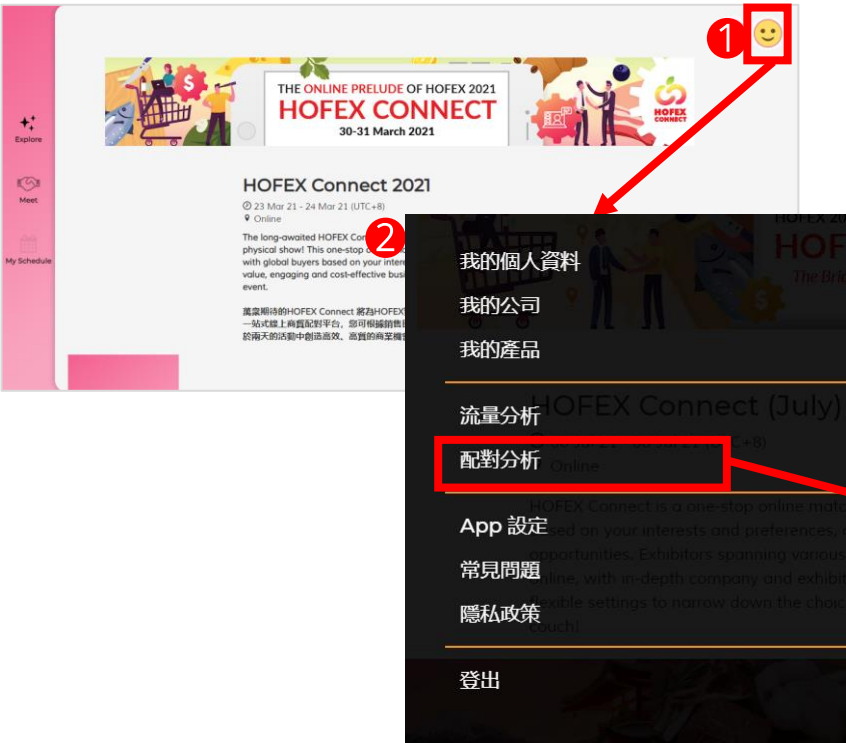


流量分析顯示您個人檔案及產品簡介的被訪次數

查看您於平台的使用情況及表現



配對分析顯示會面邀請與會面紀錄數據

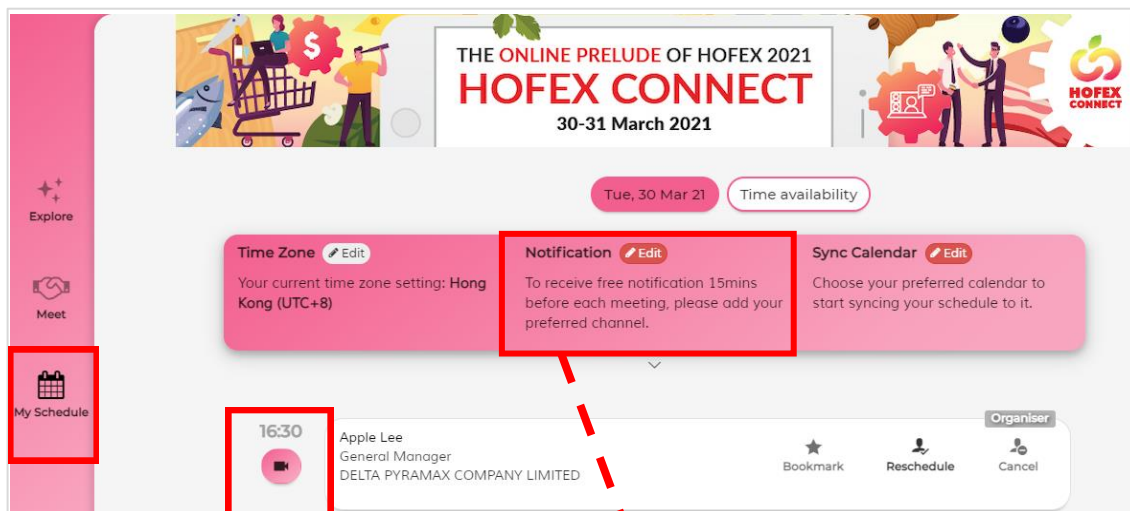


進入會議

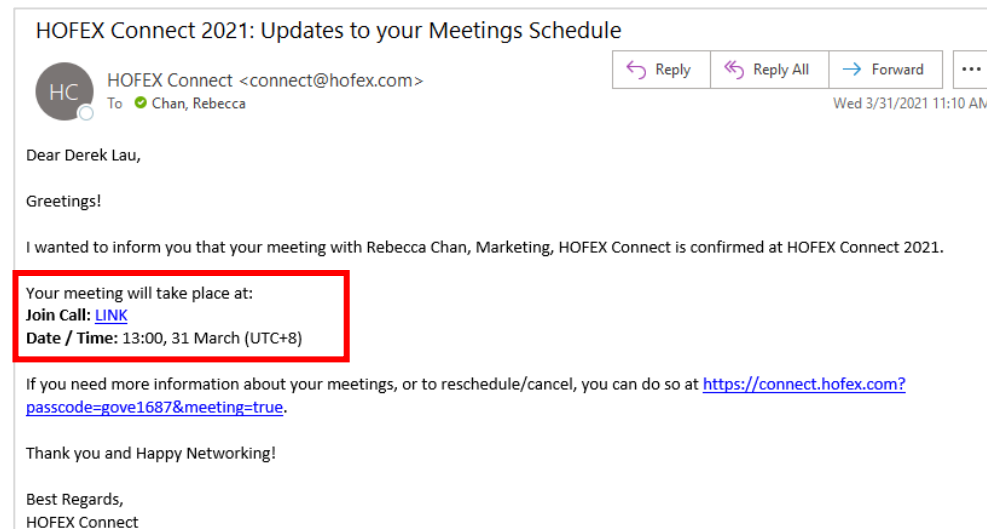
為會議評分

如何進入視像會議？

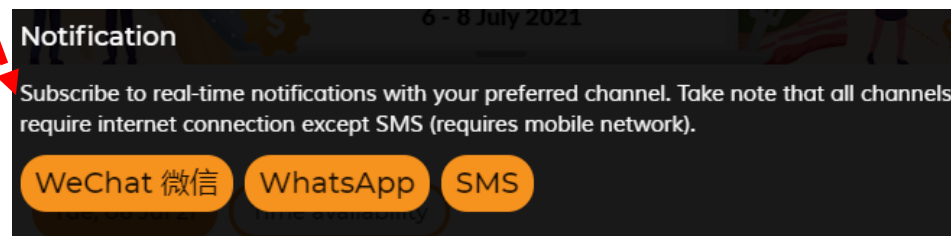
1. 我的會面和議程表 > 點擊視頻圖標



2. 電子郵件通知

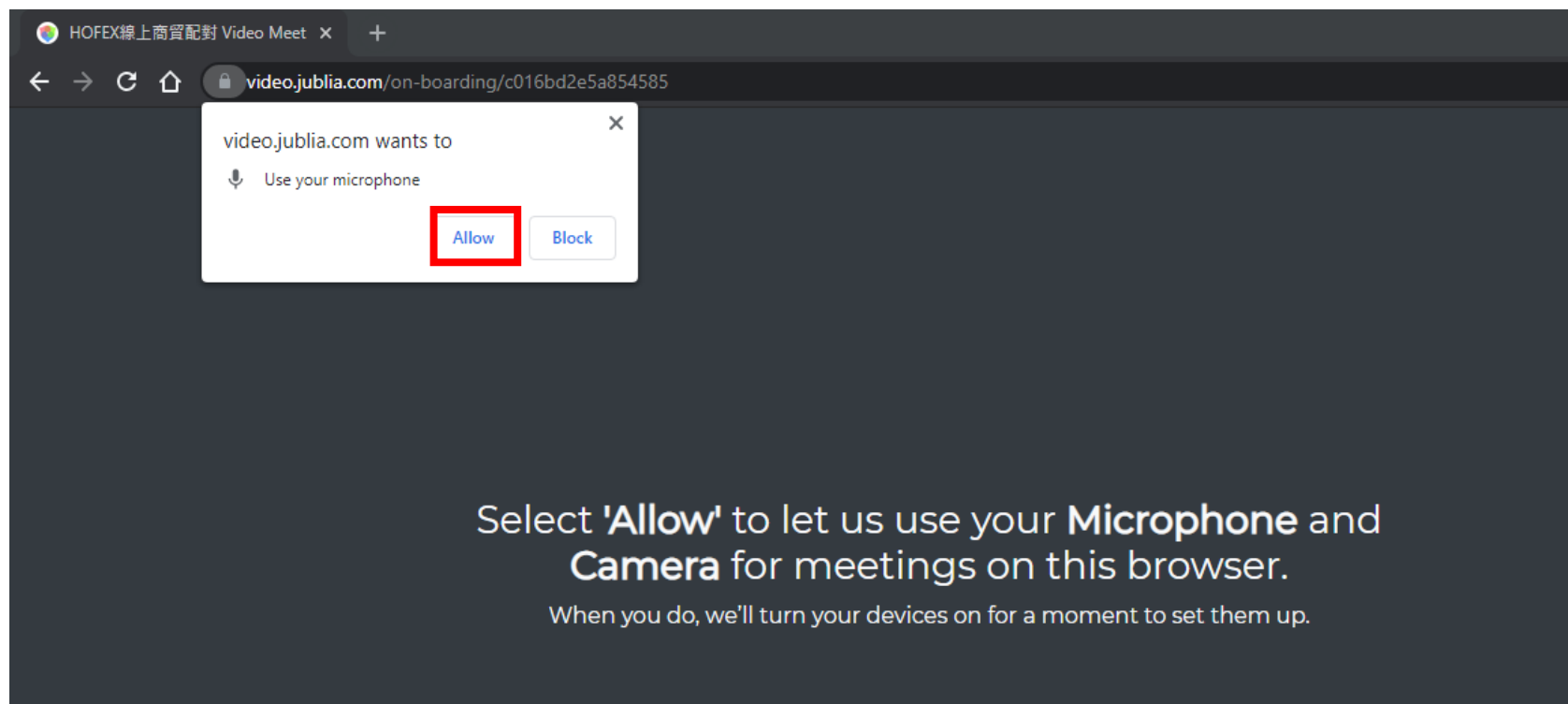


3. 其他通知頻道



如何進入視像會議？

瀏覽器上彈出的信息

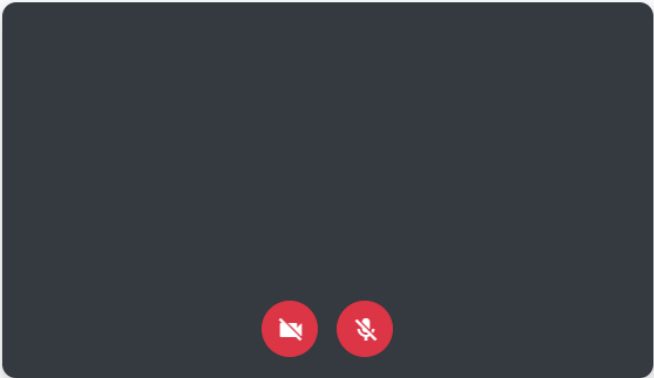


注意事項：

- 為確保會面質素，請確定瀏覽器上**已允許**使用您電腦上的**麥克風和攝影機**

如何進入視像會議？

Meeting started



Language * Display Name *

English Rebecca Chan

Join now

Copy & share link to invite others

Check Device Compatibility

- 允許瀏覽器上彈出信息及使用您電腦或手機上的麥克風和攝影機
- 輸入您會議中顯示的姓名
- 點擊**立即加入**進入會議

Device Compatibility

System	Connection
Browser: Chrome	Connection speed: 10
88.0.4324 ✓	Mbps ✓
Operating System: Windows 10 ✓	Server Access ✓
Permission	Result
Camera ✓	
Microphone ✓	
Screen Share Support ✓	
Speaker ?	
Play test sound ▶	
Is the speaker functioning?	
Yes	No

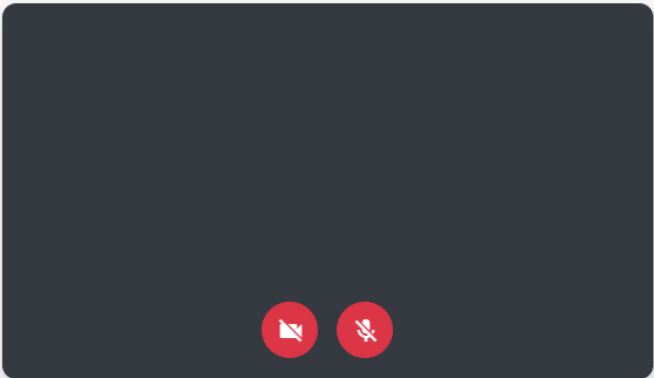
注意事項：

- 進入會議前請檢查您所用的器材的兼容性

邀請同事 / 傳譯員加入視像會議




Meeting started




Language * Display Name *

English Rebecca Chan

Join now

 Copy & share link to invite others

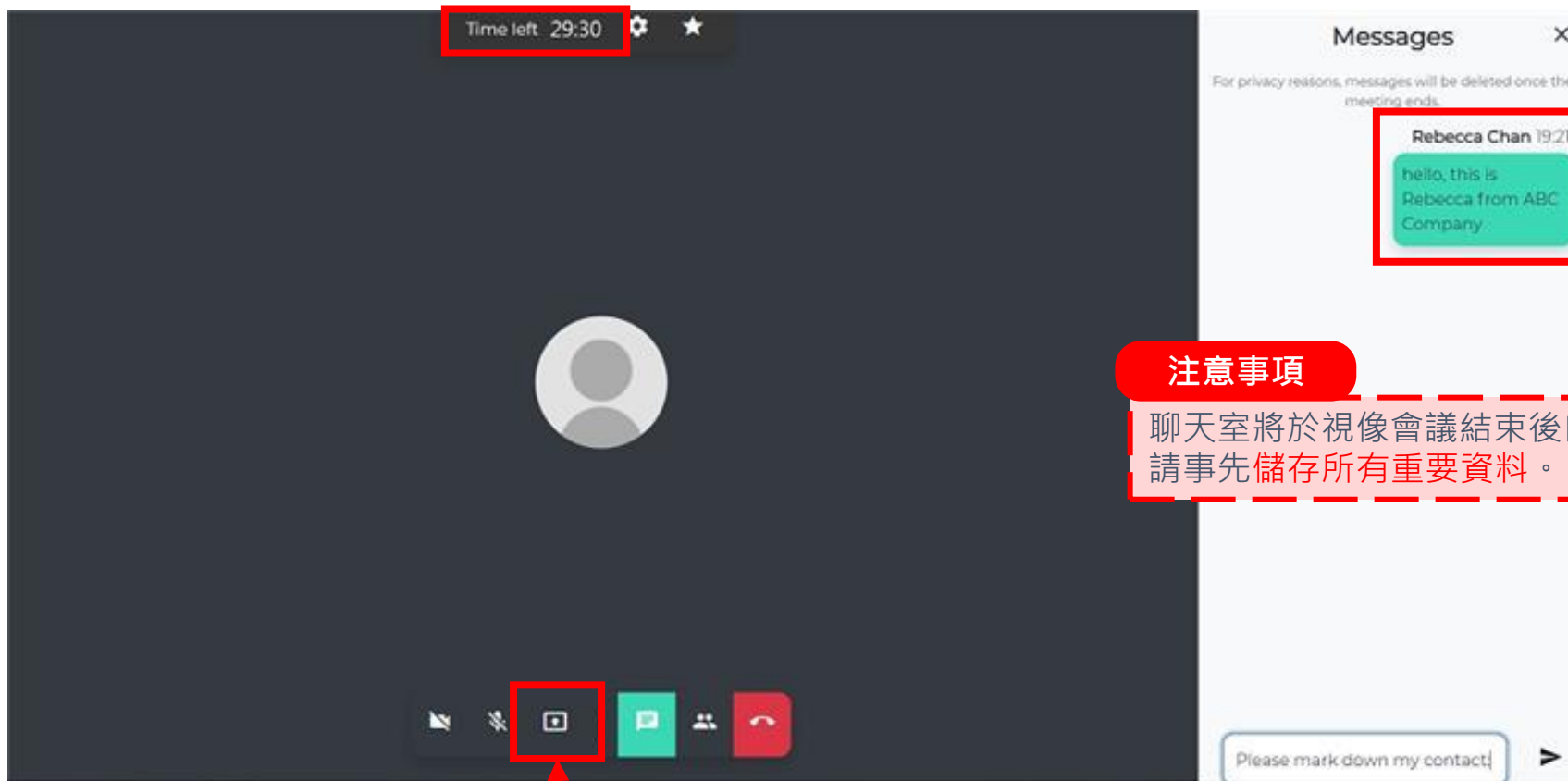
 Check Device Compatibility

進入會議室後：

1. 您最多可與2人共享會議鏈接
2. 隨後加入的第三方需先輸入姓名，才能點擊**立即加入**
3. 會議室內的與會者需點擊**允許**，方可讓第三方進入會議

會議期間（每次會議30分鐘）

會議將於30分鐘後自動完結。
系統將於會議結束前5分鐘及1分鐘作出提示



注意事項

聊天室將於視像會議結束後自動關閉，
請事先儲存所有重要資料。

按此共享屏幕進行演示

完成所有會議後作出評分！

請為會議評分及寫下評價。您的意見十分寶貴！

評分後，於活動完結後可獲得
使用報告

You've left the meeting

Were you able to see and hear the others well?

☐ Yes ☐ No

Were the others able to see and hear you well?

☐ Yes ☐ No

Overall video meeting experience



We would love your feedback! Let us know what you think.

Submit & Close

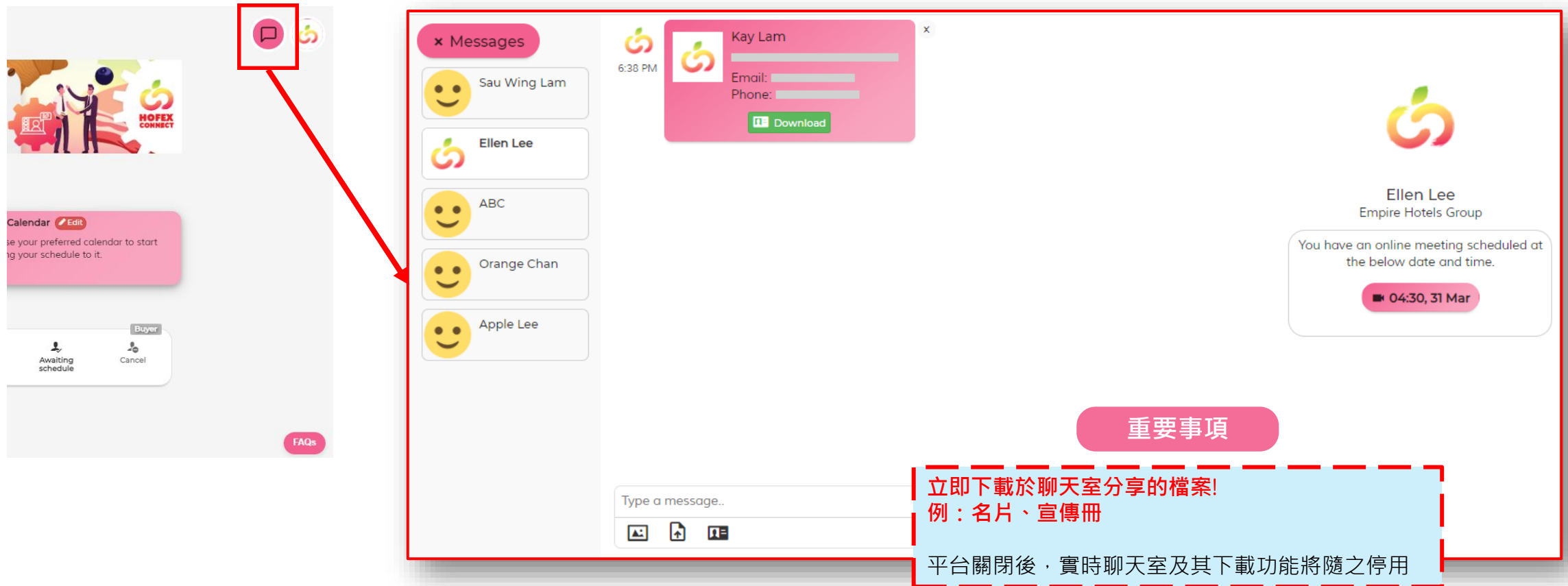
實時聊天室



只可於三天活動期間使用

聊天室功能

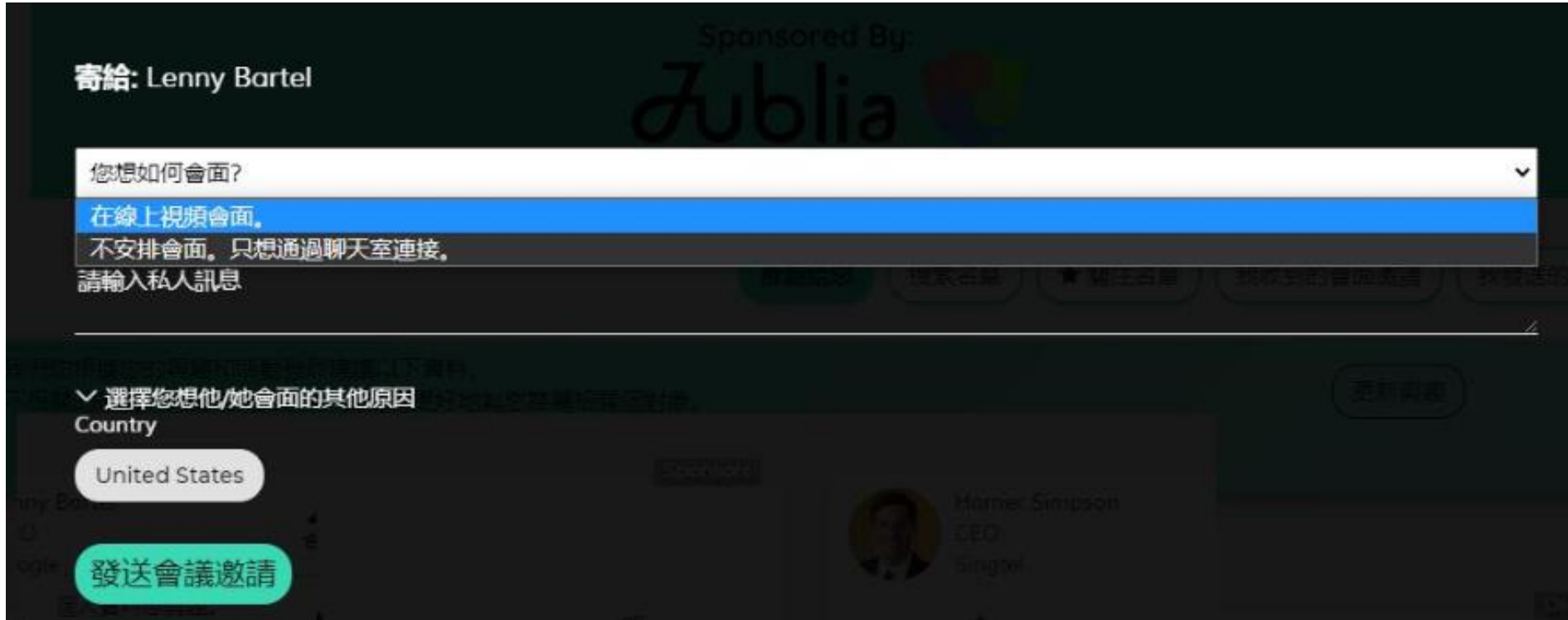
- 分享電子名片
- 傳送檔案(宣傳冊、照片)



只可於三天活動期間使用

於三天活動期間，可以以下方式聯絡供應商：

- 線上視像會議
- 實時聊天室



The screenshot shows a web interface for sending meeting invitations. At the top, it says "Sponsored By: Jublia". Below this, the recipient is listed as "寄給: Lenny Bartel". A dropdown menu titled "您想如何會面?" (How do you want to meet?) is open, showing three options: "在線上視頻會面。" (Meet online via video), "不安排會面。只想通過聊天室連接。" (Do not schedule a meeting. I only want to connect via chat room), and "請輸入私人訊息" (Please enter private message). Below the dropdown, there is a section for "選擇您想他/她會面的其他原因" (Select other reasons you want to meet with him/her), with a "Country" dropdown currently set to "United States". A large green button labeled "發送會議邀請" (Send meeting invitation) is at the bottom left. On the right, there is a profile card for "Homer Simpson, CEO, Singol".

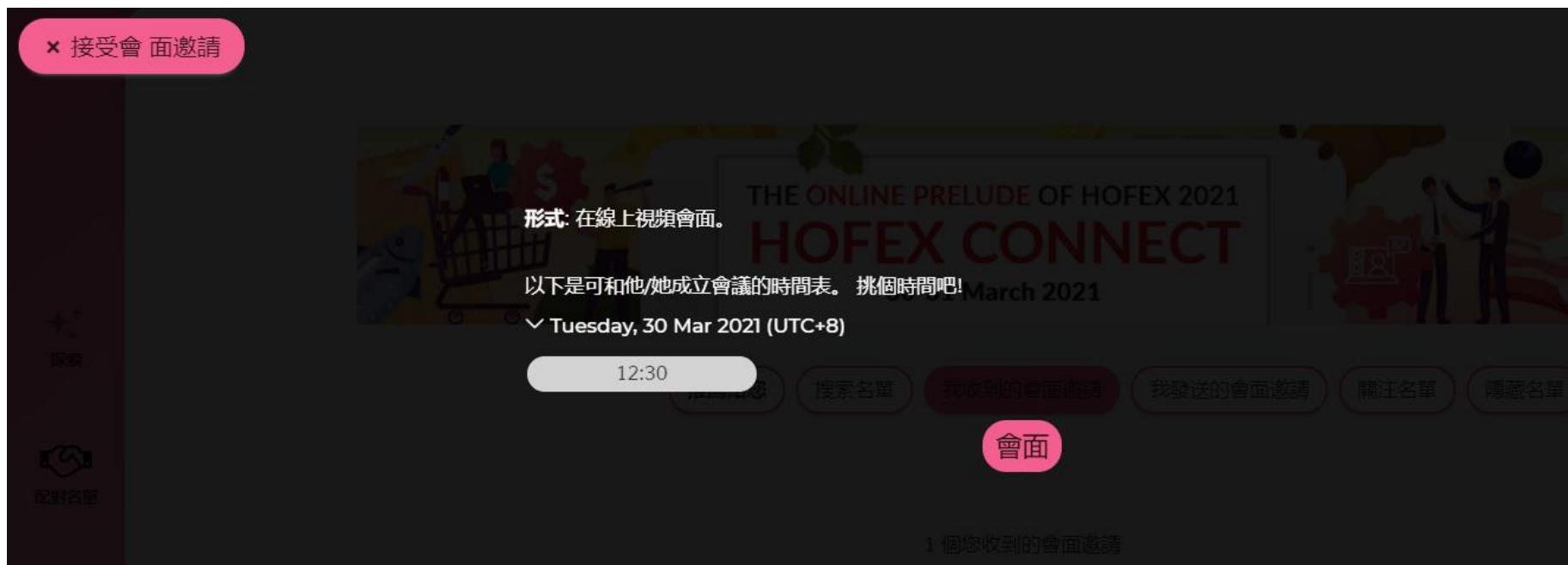
建議於活動期間保持上線，可即時回應新的會面邀請!

假如遇上以下情況.....



沒有雙方皆許可的會面時間？

常見問題: <https://hofex.com/zh/connect/#FAQ>



平台將根據對方的議程建議其他會面時間

會議日程已滿？

常見問題: <https://hofex.com/zh/connect/#FAQ>



活動日於實時聊天室直接對話！



HOFEX 2021 展前線上活動

HOFEX CONNECT

線上見!



hofexhk



hofex.hk



connect@hofex.com



<https://hofex.com/connect>